




# Panduan Pengisian Folmulir Uang Kuliah Tunggal (UKT)



UNIVERSITAS PALANGKA RAYA



# Uang Kuliah Tunggal (UKT)



SELURUH CALON MAHASISWA YANG  
DITERIMA MELALUI JALUR SNMPTN,  
SBMPTN DAN MANDIRI TAHUN 2022

**(TERMASUK CALON MAHASISWA  
PENERIMA KIP KULIAH) WAJIB**  
MELAKUKAN PENGISIAN BORANG UKT DI  
LAMAM **[HTTPS://UKT.UPR.AC.ID/](https://ukt.upr.ac.id/)**



# Menyiapkan Kelengkapan Berkas

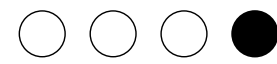


**SEMUA BERKAS YANG DISIAPKAN BERFORMAT *PDF/JPG***

- Dokumen Slip Gaji/Surat Keterangan Penghasilan Orang Tua/Wali yang membiayai pendidikan yang Dibuktikan dengan Scan/Foto Surat Keterangan/Surat Keputusan dari Instansi Pemerintah/Swasta atau dari Kelurahan setempat.
- Scan/Foto Dokumen Surat Keterangan Kematian/Akta Kematian Orang Tua/Wali yang membiayai pendidikan bagi Calon Mahasiswa Yatim/Piatu/Yatim Piatu. *(jika ada)*
- Scan/Foto Dokumen Surat Keterangan Disabilitas/Penyakit Kronis Orang Tua/Wali yang membiayai pendidikan dari Fasilitas Kesehatan Pemerintah. *(jika ada)*
- Scan/Foto Kartu Keluarga Orang Tua/Wali yang membiayai Pendidikan.
- Scan/Foto Surat Keterangan Aktif Kuliah saudara Calon Mahasiswa yang masih ditanggung oleh Orang Tua/Wali yang membiayai pendidikan.
- Foto Tampak Depan Rumah/Tempat Tinggal dari Orang Tua/Wali yang membiayai Pendidikan.
- Scan/Foto Bukti Pembayaran Air 3 Bulan Terakhir. *(jika ada)*
- Scan/Foto Bukti/Struk Pembayaran Listrik dan Foto Meteran Listrik.
- Scan/Foto Bukti Pembayaran Langganan Telepon/Pulsa HP/Internet 1 Bulan Terakhir.
- Bagi Calon Mahasiswa yang dibiayai oleh Yayasan/Lembaga/Institusi lainnya wajib menyampaikan Scan/Foto Dokumen Pernyataan Kesanggupan dari Yayasan/Lembaga/Institusi lainnya.




# Informasi Mengenai UKT



HTTPS://UKT.UPR.AC.ID/





## Universitas Palangka Raya

Digitalisasi Informasi Kuesioner (D I K u e s)

### Informasi Penting

Catatan:

1. Formulir UKT **Wajib Diisi** Oleh Seluruh Calon Mahasiswa Universitas Palangka Raya Tahun 2022 Baik Yang **Bidik Misi** Maupun Yang **Bukan Bidik Misi**.
2. Bagi Calon Mahasiswa Yang **BELUM MEMILIKI** Berkas Persyaratan Sesuai Ketentuan Yang Wajib Di **Upload**, Dapat Menggunakan **SURAT PERNYATAAN Bermaterai (JPG)/(PDF)**.  
Contoh Surat Pernyataan ([Download](#)).
3. Bila Kedua Orang Tua Bekerja, Wajib **MENGISI** Dan **MELAMPIRKAN (Upload)** Penghasilan Kedua Orang Tua.
4. Lampiran **Upload** DATA Maksimal **500kb**, Harus Jelas Dapat Terbaca/Tidak Kabur.
5. Tata Cara Pengisian Formulir UKT ([Download](#)).

\*) Contoh Formulir UKT Calon Mahasiswa Universitas Palangka Raya Tahun 2022 Untuk Penentuan UKT ([Download](#)).

### Login

Username

Password

Jalur

# Halaman Login



## INFORMASI PENTING

**Informasi Penting**

Catatan:

1. Formulir UKT **Wajib Diisi** Oleh Seluruh Calon Mahasiswa Universitas Palangka Raya Tahun 2022 Baik Yang **Bidik Misi** Maupun Yang **Bukan Bidik Misi**.
2. Bagi Calon Mahasiswa Yang **BELUM MEMILIKI** Berkas Persyaratan Sesuai Ketentuan Yang Wajib Di **Upload**, Dapat Menggunakan **SURAT PERNYATAAN Bermaterai (JPG)/(PDF)**.  
Contoh Surat Pernyataan ([Download](#)).
3. Bila Kedua Orang Tua Bekerja, Wajib **MENGISI** Dan **MELAMPIRKAN (Upload)** Penghasilan Kedua Orang Tua.
4. Lampiran **Upload** DATA Maksimal **500kb**, Harus Jelas Dapat Terbaca/Tidak Kabur.
5. Tata Cara Pengisian Formulir UKT ([Download](#)).

\*) Contoh Formulir UKT Calon Mahasiswa Universitas Palangka Raya Tahun 2022 Untuk Penentuan UKT ([Download](#)).

## LOGIN

**Login**

Username

Password

Jalur

**Username** menggunakan **Nomor Peserta** ujian  
**Password** menggunakan **Tanggal Lahir** dengan  
format **DDMMYY**  
Pilih jalur masuk **SNMPTN/SBMPTN/MANDIRI**





## MENU KIRI

Selamat Datang **LENNI SIRINGORINGO** di UKT Universitas Palangka Raya LENNI SIRINGORINGO

Kelompok Pertanyaan

- Preview
- 1. Data Pelamar
- 2. Data Orang Tua
- 3. Status Rumah Tinggal
- 4. Ukuran Rumah/Tanah yang Ditempati
- 5. Kondisi Rumah
- 6. Penerangan dan MCK

### Form Isian UKT (Uang Kuliah Tunggal)

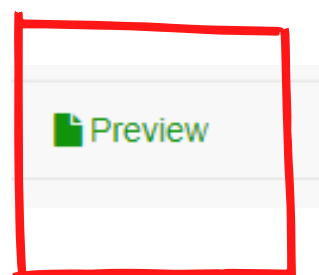
Tata Cara Pengisian UKT

1. Halaman di sebelah kiri adalah kelompok isian yang harus anda siapkan
2. Jika anda sudah mengisi salah satu kelompok, maka anda akan melihat tanda centang di sebelah kanan kelompok
3. Jika semua kelompok isian sudah lengkap, anda harus melakukan **FINALISASI** dengan menekan tombol "FINALISASI DATA" pada menu PREVIEW
4. **FINALISASI** berarti anda tidak dapat melakukan update data kembali
5. Jika Nilai UKT sudah ditentukan, maka anda akan melihat Nilai UKT anda di halaman home
6. **Silahkan baca Tata Cara Pengisian Formulir UKT disini**
7. \* Wajib diisi

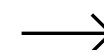
Nama: LENNI SIRINGORINGO

Nilai UKT (Rp.): Dalam Proses Hitung

Pada halaman beranda berisi menu kiri yang digunakan sebagai navigasi kelompok pertanyaan yang perlu diisi.



Tombol preview digunakan untuk melihat data yang sudah selesai diisi pada sistem







## MENU ATAS

Selamat Datang **LENNI SIRINGORINGO** di UKT Universitas Palangka Raya

Kelompok Pertanyaan

**Preview**

1. Data Pelamar

2. Data Orang Tua

**Form Isian UKT - Preview Isian**

Tata Cara Pengisian UKT

1. Halaman di sebelah kiri adalah kelompok isian yang harus anda siapkan
2. Jika anda sudah mengisi salah satu kelompok, maka anda akan melihat tanda centang di sebelah kanan kelompok
3. Jika semua kelompok isian sudah lengkap, anda harus melakukan **FINALISASI** dengan menekan tombol "FINALISASI DATA" pada menu PREVIEW
4. **FINALISASI** berarti anda tidak dapat melakukan update data kembali

LENNI SIRINGORINGO

Status Nilai UKT

Logout

Pada halaman beranda terdapat menu atas yang digunakan yang berisi menu status nilai UKT dan Logout.

Nama	LENNI SIRINGORINGO
Nilai UKT (Rp.)	Dalam Proses Hitung
Nilai IPI (Iuran Pengembangan Institusi) (Rp.)	2.500.000
Status	Belum Terfinalisasi

Menu status nilai UKT digunakan untuk melihat status nilai UKT.

Tombol Logout digunakan untuk keluar dari sistem.

# Teknis Pengisian



## TEXT BOX

Nama Lengkap \*

No Induk Kependudukan (NIK) \*

Jenis pertanyaan text box silahkan diisi sesuai dengan keterangan yang ada didalam kotak

## DROP DOWN LIST

Agama \*

Jenis pertanyaan drop down list ini silahkan dipilih satu dari pilihan yang sudah disediakan.

Tanda \* (*bintang berwarna merah*) berarti pertanyaan tersebut harus diisi, tidak boleh kosong.



# Teknis Pengisian



## DATE PICKER

Tanggal Lahir \*

Jenis Kelamin \* ☐ Laki-Laki ☐ Perempuan

Kewarganegaraan \*

Agama \*

Status Mahasiswa \* ☐ Belum Kawin ☐ Kawin ☐ Cera

Golongan Darah \* ☐ ☐ A ☐ B ☐ AB

Sekolah \*

← Maret 2022 →

Sn	Sl	Ra	Ka	Ju	Sa	Mg
28	1	2	3	4	5	6
7	8	9	10	11	12	13
14	15	16	17	18	19	20
21	22	23	24	25	26	27
28	29	30	31	1	2	3
4	5	6	7	8	9	10

Jenis pertanyaan date picker ini digunakan untuk memilih tanggal sesuai tanggal yang diperlukan

## RADIO BUTTON

Status Mahasiswa \* ☐ Belum Kawin ☐ Kawin ☐ Cerai

Golongan Darah \* ☐ ☐ A ☐ B ☐ AB

Jenis pertanyaan radio button ini digunakan untuk memilih salah satu pilihan dengan memilih lingkaran sesuai pilihan yang diinginkan



# Teknis Pengisian



## UPLOAD FILE

Scan/Foto Copy Rekening Listrik 3 Bulan Terakhir (JPG/PDF) \*

Choose File No file chosen  
\*file : .jpg, .pdf

Scan/Foto Copy Rekening Air 3 Bulan Terakhir (JPG/PDF) \*

Choose File No file chosen  
\*file : .jpg, .pdf

Scan/Foto Copy Telepon 3 Bulan Terakhir (JPG/PDF) \*

Choose File No file chosen  
\*file : .jpg, .pdf

Jenis pertanyaan upload file ini digunakan untuk memilih file pendukung yang harus diupload ke dalam sistem. Pilih choose file untuk memilih file yang ada pada komputer. Perlu diperhatikan ekstensi file yang dapat diupload hanya jpg dan pdf

## BUTTON

Previous ◀◀ Next ▶▶ Reset Form ↺

Tombol yang fungsinya sesuai dengan deskripsi. Tombol previous digunakan untuk kembali ke halaman sebelumnya. Tombol next digunakan untuk menuju ke halaman berikutnya. Tombol reset form digunakan untuk mengosongkan isian form.

# Teknis Pengisian



## BUTTON



Tombol cetak hasil digunakan untuk melakukan download form isian pada sistem.

Tombol finalisasi data berfungsi untuk melakukan finalisasi data isian.

Perlu diperhatikan, setiap calon mahasiswa yang sudah melakukan pengisian data, wajib melakukan **Finalisasi Data** dengan memilih tombol finalisasi data. Bila pada saat akhir pengisian data tidak melakukan finalisasi data, maka calon mahasiswa ybs dianggap **Mengundurkan Diri**.